

Guía del Organismo Académico

DOCTORADOS INDUSTRIALES

2017

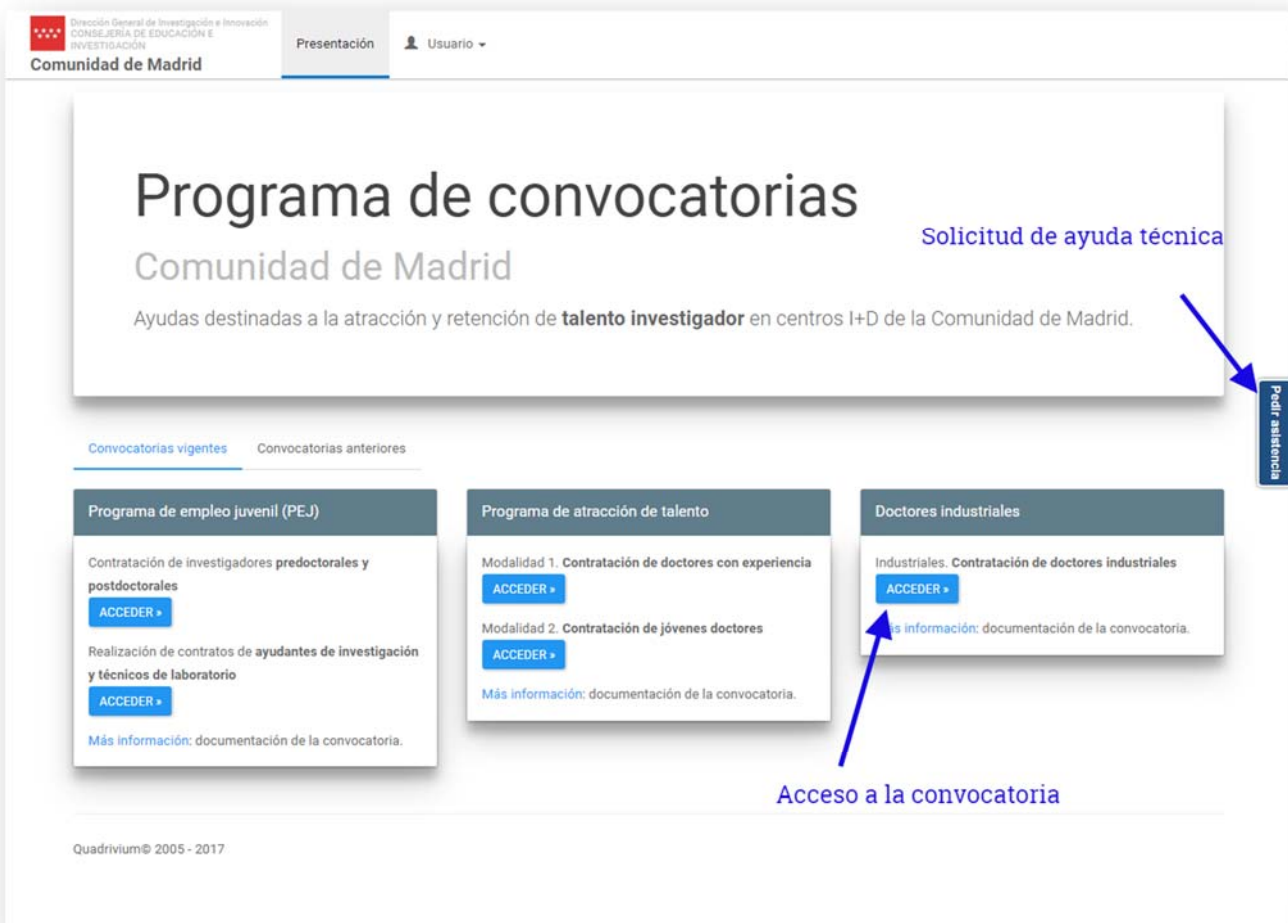
1. INTRODUCCIÓN

Este documento es la guía del organismo académico para la convocatoria de Doctorados Industriales 2017.

2. PÁGINA DE INICIO

El acceso a la aplicación se encuentra en la siguiente url:

<https://gestiona3.madrid.org/quadrivium/convocatorias/>



Programa de convocatorias

Comunidad de Madrid

Ayudas destinadas a la atracción y retención de **talento investigador** en centros I+D de la Comunidad de Madrid.

Solicitud de ayuda técnica

Convocatorias vigentes Convocatorias anteriores

Programa de empleo juvenil (PEJ)

Contratación de investigadores **predoctorales** y **postdoctorales**

ACCEDER »

Realización de contratos de **ayudantes de investigación** y **técnicos de laboratorio**

ACCEDER »

Más información: documentación de la convocatoria.

Programa de atracción de talento

Modalidad 1. Contratación de doctores con experiencia

ACCEDER »

Modalidad 2. Contratación de jóvenes doctores

ACCEDER »

Más información: documentación de la convocatoria.

Doctores industriales

Industriales. Contratación de doctores industriales

ACCEDER »

Más información: documentación de la convocatoria.


Acceso a la convocatoria

Poder asistencia

Quadrivium© 2005 - 2017

Acceso de usuarios o Nuevos Usuarios:

Si el usuario ya se encuentra registrado deberá introducir sus datos de usuario (email y contraseña) en el formulario que se encuentra a la izquierda de la pantalla, tal y como se muestra en la siguiente imagen.



The screenshot shows a login interface for the 'Comunidad de Madrid' system. The header includes the logo and navigation links for 'Presentación' and 'Usuario'. The main heading is 'Iniciar sesión.'. On the left, there is a login form with fields for 'Correo electrónico' (containing 'ejemplo@dominio.es') and 'Contraseña', a checkbox for 'Mantener la sesión iniciada', and an 'ACCEDER' button. A link for '¿Olvidó su contraseña?' is below the form. On the right, a box titled '¿Cómo acceder al sistema?' explains that users must register and includes a 'CREAR UNA CUENTA' button. Annotations with blue arrows point to the login form (labeled 'Usuario ya registrado en la aplicación') and the 'CREAR UNA CUENTA' button (labeled 'Usuario no registrado Debe de crear una nueva cuenta'). A vertical 'Poder asistencia' button is on the far right. The footer shows 'Quadrivium© 2005 - 2017'.

Si por el contrario es un nuevo usuario deberá hacer clic en el botón de la derecha de la pantalla.

CREAR UNA CUENTA

Una vez pulsado en dicho botón se accede a la siguiente pantalla de creación de cuenta de usuario.

Crear cuenta de usuario

Cumplimenta todos los campos del formulario con tus datos tal y como aparecen en la imagen.

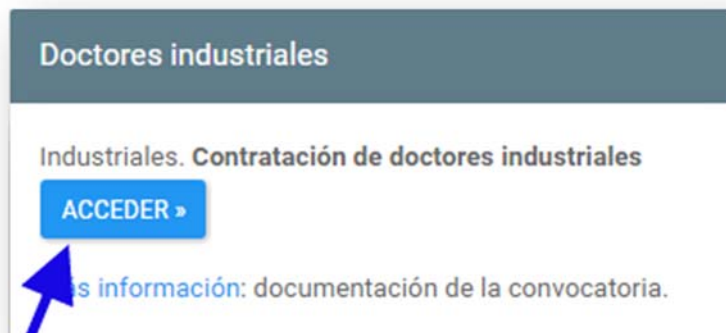
Registro.

Crear una cuenta nueva

Tipo de documento *	<input type="text" value="DNI/NIE"/>		
Documento de identidad (DNI/NIE/Pasaporte)	<input type="text" value="00000000R"/>		
Nombre	<input type="text" value="Jose"/>		
Primer apellido	<input type="text" value="Tutor"/>	Segundo apellido	<input type="text" value="Académico"/>
Correo electrónico	<input type="text" value="tutorAcademico@test.es"/>		
Confirmar correo electrónico	<input type="text" value="tutorAcademico@test.es"/>		
Contraseña	<input type="password" value="*****"/>		
Confirmar contraseña	<input type="password" value="*****"/>		
<input type="button" value="CREAR UNA CUENTA"/>			

NOTA: Los 2 siguientes pasos son **muy importantes** para registrar correctamente tu **usuario**, por lo que presta mucha atención a las indicaciones que vamos a proporcionarte.

IMPORTANTE, una vez creado el usuario, confirma de nuevo la convocatoria de **Doctores Industriales**, haciendo clic en el botón de acceder.



3. SELECCIÓN DEL PERFIL – ORGANISMO

IMPORTANTE, una vez confirmada la convocatoria de Doctores Industriales, deberá hacer clic en el botón de **PERFIL ORGANISMO/EMPRESA**.



4. SOLICITUD

A continuación, se abrirá la siguiente pantalla donde deberá rellenar los datos solicitados.

4.1 Ficha del organismo

Cumplimenta los campos vacíos con la información solicitada.

Datos del organismo solicitante

Indique el tipo de organismo que desea registrar

☒ Universidad, Hospital, Fundación
☐ Empresa

Organismo vinculado * Centro de Investigación e Innovación

CIF del organismo Q54576300

Tipo de vía * CALLE Nombre de vía * mayor

Número * 34 Pase 2100

Puerta puerta Código postal * 28003

Localidad * Madrid Provincia * Madrid

Teléfono fijo * (+34) 91 722 00 11 Teléfono móvil (+34) 675 441 254

Datos del representante legal del organismo

Documento de identidad * 85926958Q Nombre * Nombre R. Legal Org

Primer apellido * ApéUno Segundo apellido * ApéDos

Cargo en el organismo Representante Género * Femenino

Correo electrónico (NOTE) * representanteOrg@nest.es

Teléfono fijo * (+34) 91 722 00 11 Teléfono móvil (+34) 675 441 254

Medio de notificación al organismo solicitante

De acuerdo con lo establecido en el artículo 14.2 de la ley 39/2015, del Procedimiento Administrativo Común de las Administraciones Públicas, las personas jurídicas están obligadas a relacionarse por medios electrónicos con las administraciones públicas. Es necesario que el CIF del organismo solicitante o el NIF de su representante legal esté registrado en el sistema de notificaciones telemáticas de la Comunidad de Madrid (NOTE)

Documentación a aportar

La Comunidad de Madrid consultará por medios electrónicos los datos de los siguientes documentos, excepto que expresamente se desactive la consulta(*)

Certificado de estar al corriente de pago de la Agencia Tributaria

☐ No se autoriza la consulta y se aporta el documento

Certificado de estar al corriente de pago de la Seguridad Social

☐ No se autoriza la consulta y se aporta el documento

(*) En aplicación del artículo 28.2 de la Ley 39/2015, de 1 de octubre, del Procedimiento Administrativo Común de las Administraciones Públicas.

El certificado de estar al corriente de pago con la Hacienda de la Comunidad de Madrid se solicitará de oficio por el órgano gestor, de acuerdo con lo establecido en el artículo 28.3 de la Ley 39/2015, Reguladora de la Hacienda de la Comunidad de Madrid

Información institucional

Marque el recuadro en el caso de no estar interesado en recibir información institucional de la Comunidad de Madrid

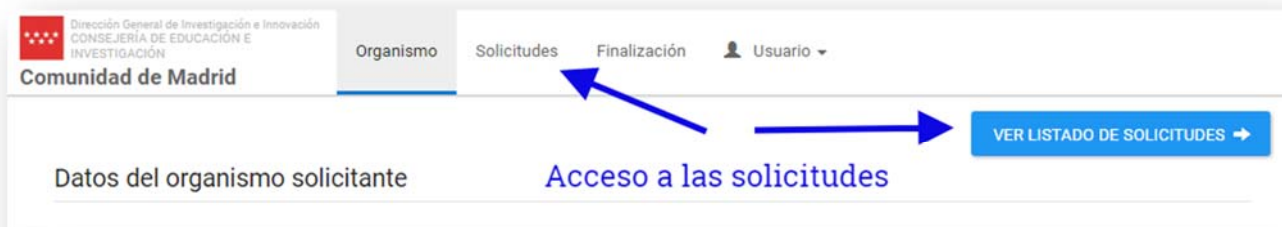
☐ No deseo recibir información institucional de la Comunidad de Madrid

CANCELAR GUARDAR

NOTA: Recuerde seleccionar en su perfil la opción Universidad, Hospital o Fundación.

4.2 Listado de solicitudes

Todos los organismos deben ser validados por la Dirección General de Investigación e Innovación, si ya está validado podrá acceder a las solicitudes pulsando el botón de VER LISTADO DE SOLICITUDES o bien en el menú de Solicitudes



4.2.1 Solicitar registro

En caso contrario deberá solicitar la validación, para ello debe acceder a la sección de solicitudes y pulsar sobre el botón de SOLICITAR REGISTRO OFICIAL



Una vez solicitado aparecerá la fecha en la que fue solicitada la validación, junto con el mensaje de que su solicitud ha sido enviada a validación.

Su petición de visto bueno está en trámite. Si tiene cualquier duda, por favor, póngase en contacto con la DGII, gracias.



Validación del registro como organismo

Petición de visto bueno a la DGII

Una vez que ha cumplimentado los datos del organismo vinculado a su usuario, debe solicitar el visto bueno de dichos datos a la Dirección General de Investigación e Innovación pulsando sobre el siguiente botón.

¡Solicitado el 16/10/2017!

Organismo

Q5457830G

Centro de Investigación e Innovación

Representante Legal

85926958Q

ApeUno ApeDos, Nombre R. Legal Org

4.2.2 Visualización de las solicitudes

Una vez haya sido validado el organismo por parte de la DGII, podrá acceder a las solicitudes pendientes de validación, por parte del organismo.

Listado de solicitudes asociadas a su organismo

Buscador

Seleccione convocatoria: INDUSTRIALES 2017

Buscar

Ver la solicitud

☐ Acciones

☒ APROBAR CANDIDATURAS EN LOTE

	Convocatoria	Referencia	Estado	Solicitante	Fecha Entrega
<input type="checkbox"/>	INDUSTRIALES 2017	(borrador)	Guardada	70655561K Vendré Segundo, Leonardo	2017-10-19
<input type="checkbox"/>	INDUSTRIALES 2017	IND2017/IND-3056	Pendiente (organismo)	00000002W Apellido1 Apellido2, Nombre	2017-10-20

1 - 2 de 2 registros.


Aprobar solicitud

Descartar solicitud

Dentro de este listado el organismo podrá Ver, Aprobar y Descartar las solicitudes.

4.2.2.1 Ver la solicitud

Si pulsa en el botón de ver solicitud le aparecerá una pantalla con los datos de la solicitud y los documentos asociados.


 Dirección General de Investigación e Innovación
 CONSEJERÍA DE EDUCACIÓN E INVESTIGACIÓN
Comunidad de Madrid





Ficha de la solicitud
 IND2017/IND-3056

Modalidad:	INDUSTRIALES 2017
Doctorando industrial:	ApeCandidato Candidato, Pedro (22084991T)
Director/codirector, entorno académico:	Apellido1 Apellido2, Nombre (00000002W) Centro de Investigaciones Energéticas, Medioambientales y Tecnológicas
Tutor/codirector, entorno empresarial:	Primer Apellido Segundo Apellido, Nombre (00000001R) Acme Corporation
Estado:	Pendiente (organismo)
Área Científica:	Nanociencia, materiales avanzados, tecnologías industriales y transporte
Palabras clave:	palabra,pal doble

1. Documentación

Documentación de la solicitud
 Documentación de gestión

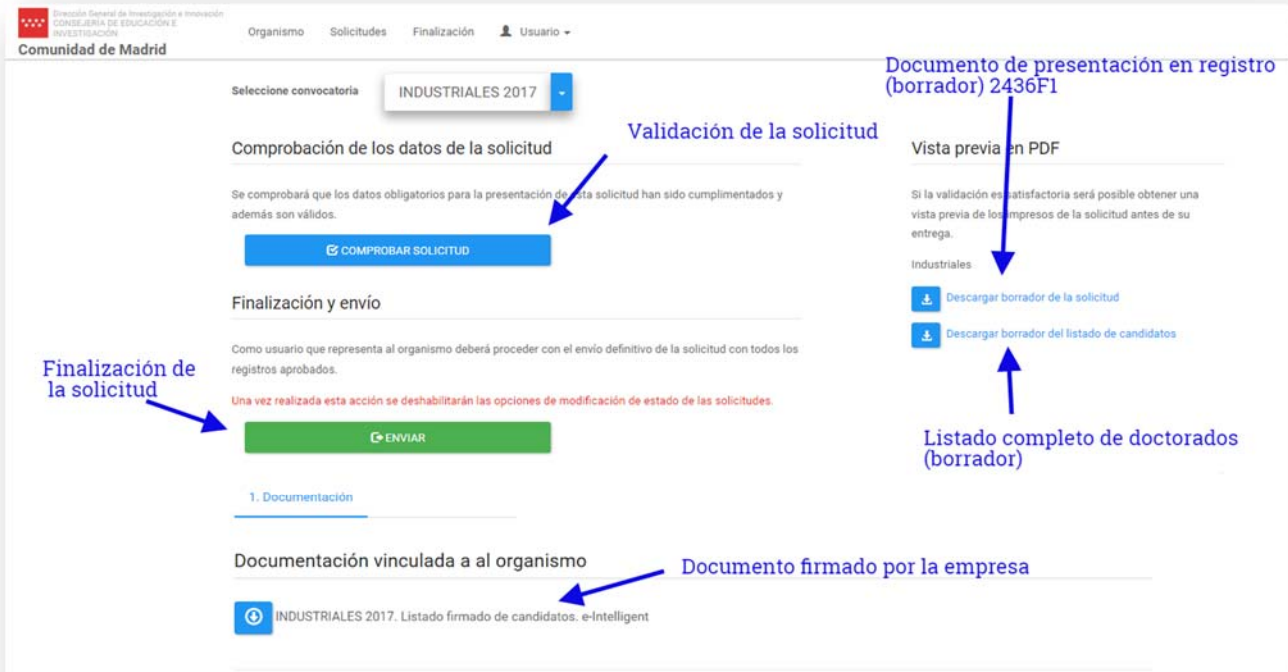
Documentación de la solicitud

Acción	Nombre fichero	Tipo de Documento	Fecha de subida
	Memoria económica de las actividades de I+D	Impreso de solicitud	20/10/2017
	Memoria científico-técnica de las actividades de I+D	Impreso de solicitud	20/10/2017
	ConvenioOAuerdoColaboracion	Convenio o acuerdo de colaboración	19/10/2017
	expedienteAca	CV abreviado	20/10/2017

Quadrivium© 2005 - 2017

5. FINALIZACIÓN DE LA SOLICITUD

Una vez que ha validado todas las solicitudes de los candidatos, pulse en finalización para Comprobar y Enviar, la solicitud del Organismo.



Seleccione convocatoria: INDUSTRIALES 2017

Validación de la solicitud

Comprobación de los datos de la solicitud

Se comprobará que los datos obligatorios para la presentación de esta solicitud han sido cumplimentados y además son válidos.

COMPROBAR SOLICITUD

Finalización y envío

Como usuario que representa al organismo deberá proceder con el envío definitivo de la solicitud con todos los registros aprobados.

Una vez realizada esta acción se deshabilitarán las opciones de modificación de estado de las solicitudes.

ENVIAR

1. Documentación

Documentación vinculada a al organismo

INDUSTRIALES 2017. Listado firmado de candidatos. e-Intelligent

Documento de presentación en registro (borrador) 2436F1

Vista previa en PDF

Si la validación es satisfactoria será posible obtener una vista previa de los impresos de la solicitud antes de su entrega.

Industriales

Descargar borrador de la solicitud

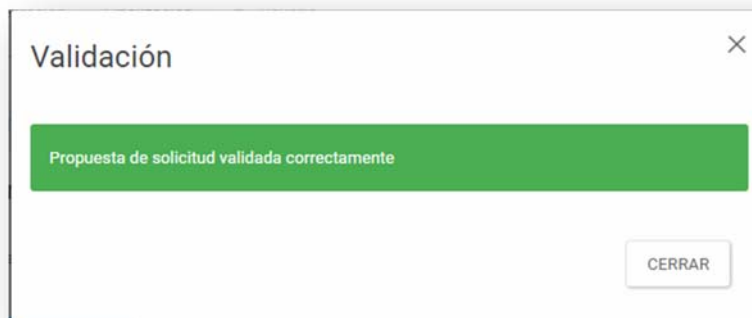
Descargar borrador del listado de candidatos

Listado completo de doctorados (borrador)

Documento firmado por la empresa

Pulse en el botón COMPROBAR SOLICITUD para validarla.

Si todo es correcto aparecerá la siguiente pantalla



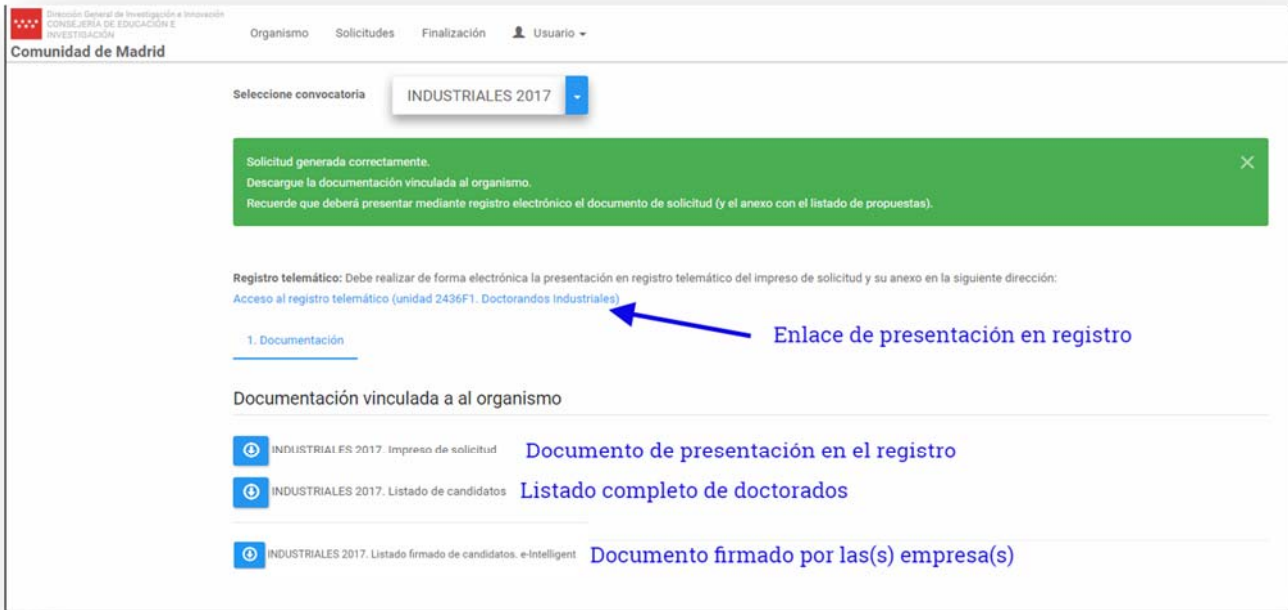
Validación

Propuesta de solicitud validada correctamente

CERRAR

Si, por el contrario, la solicitud tiene errores, revísela y modifique las incidencias.

Una vez finalizada, descargue la documentación para su presentación y acceda al registro electrónico.



Seleccione convocatoria: INDUSTRIALES 2017

Solicitud generada correctamente.
Descargue la documentación vinculada al organismo.
Recuerde que deberá presentar mediante registro electrónico el documento de solicitud (y el anexo con el listado de propuestas).


Registro telemático: Debe realizar de forma electrónica la presentación en registro telemático del impreso de solicitud y su anexo en la siguiente dirección:
[Acceso al registro telemático \(unidad 2436F1. Doctorandos Industriales\)](#)

1. Documentación

Documentación vinculada a al organismo

INDUSTRIALES 2017. Impreso de solicitud	Documento de presentación en el registro
INDUSTRIALES 2017. Listado de candidatos	Listado completo de doctorados
INDUSTRIALES 2017. Listado firmado de candidatos. e-intelligent	Documento firmado por las(s) empresa(s)

En el caso de tener nuevas solicitudes para aprobar y si se encuentra todavía en plazo de presentación, aparecerá un aviso para que presente la rectificación de la solicitud.

 Dirección General de Investigación
e Innovación
CONSEJERÍA DE EDUCACIÓN E
INVESTIGACIÓN
Comunidad de Madrid

Organismo Solicitudes Finalización Usuario ▾

Seleccione convocatoria INDUSTRIALES 2017 ▾

Solicitud generada correctamente.

Descargue la documentación vinculada al organismo.


Recuerde que deberá presentar mediante registro electrónico el documento de solicitud (y el anexo con el listado de propuestas).


Registro telemático: Debe realizar de forma electrónica la presentación en registro telemático del impreso de solicitud y su anexo en la siguiente dirección:
[Acceso al registro telemático \(unidad 2436F1. Doctorandos Industriales\)](#)


¡Atención! Existen nuevos candidatos aprobados por el organismo.
Si lo estima oportuno, y aún está en plazo, puede presentar una nueva rectificación de la solicitud informando de ello a la DGII.

[1. Documentación](#) [2. Rectificar solicitud](#)

Documentación vinculada a al organismo

 INDUSTRIALES 2017. Impreso de solicitud

 INDUSTRIALES 2017. Listado de candidatos

 INDUSTRIALES 2017. Listado firmado de candidatos. e-Intelligent

Quadrivium© 2005 - 2017